



การสร้าง Calculation Field แยกจำนวน 2 ตัวแปร ใน Tableau



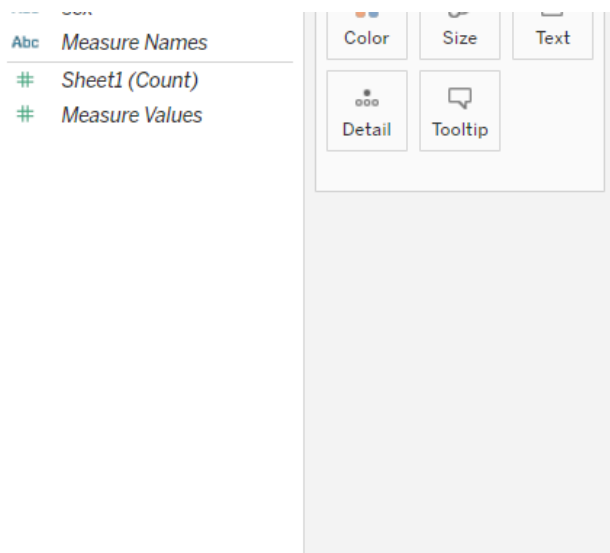
Abc Sheet1 person_id	Abc Sheet1 sex	Abc Sheet1 Date
7.31903e+12	Female	12/8/2000
9.21349e+12	Male	11/20/2000
3.76651e+12	Male	8/30/2000
6.3167e+12	Male	3/1/2001
6.80011e+11	Male	9/10/2000
6.15838e+12	Female	2/1/2001
9.93177e+12	Female	10/27/2000

เตรียมข้อมูลเพื่อทำการแยกเพศ นับจำนวน
เพื่อทำการเปรียบเทียบ ด้วยการสร้าง
Calculation Field

เมื่อสร้าง Calculation Field
เสร็จจะปรากฏ Fields Measure Value

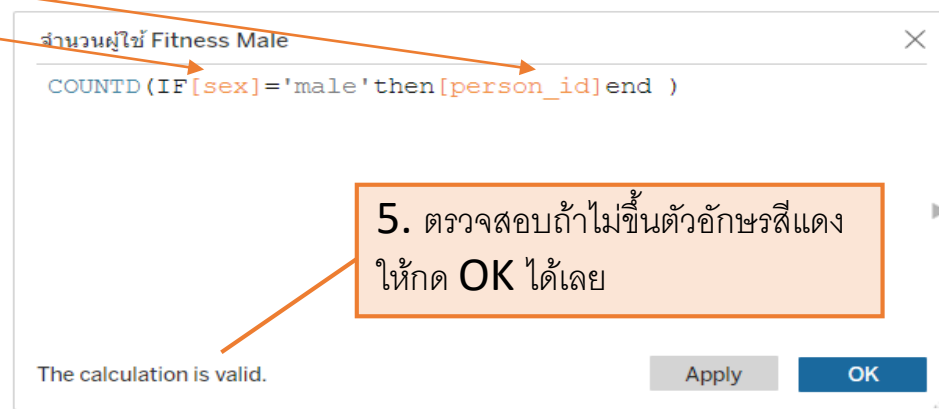
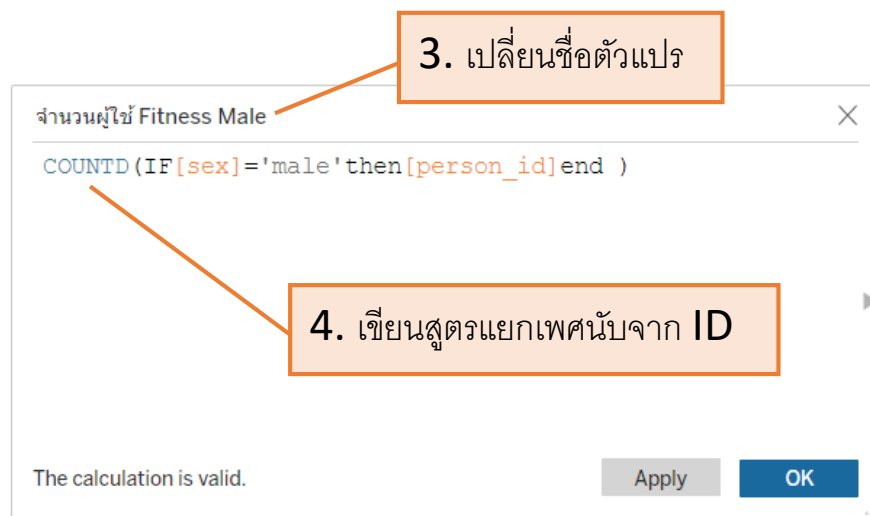
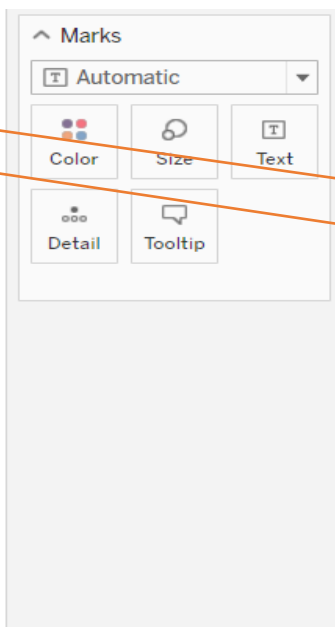
Fields

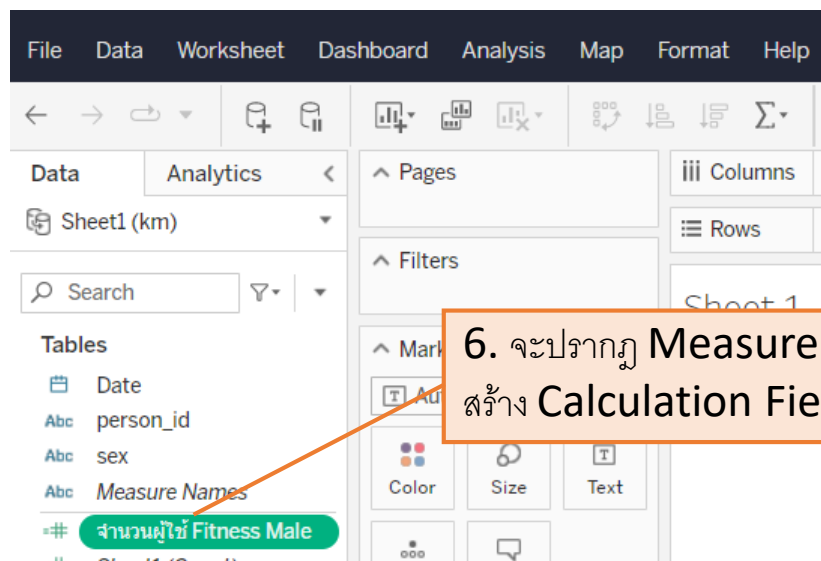
Type	Field Name	Physical Table	Remote Field Name
Abc	person_id	Sheet1	person_id
Abc	sex	Sheet1	sex
📅	Date	Sheet1	Date
=#	จำนวนผู้ใช้ Fitness Male	Calculation	Calculation_1878212196726013994
=#	จำนวนผู้ใช้ Fitness Female	Calculation	Calculation_1878212196730548267



Tables

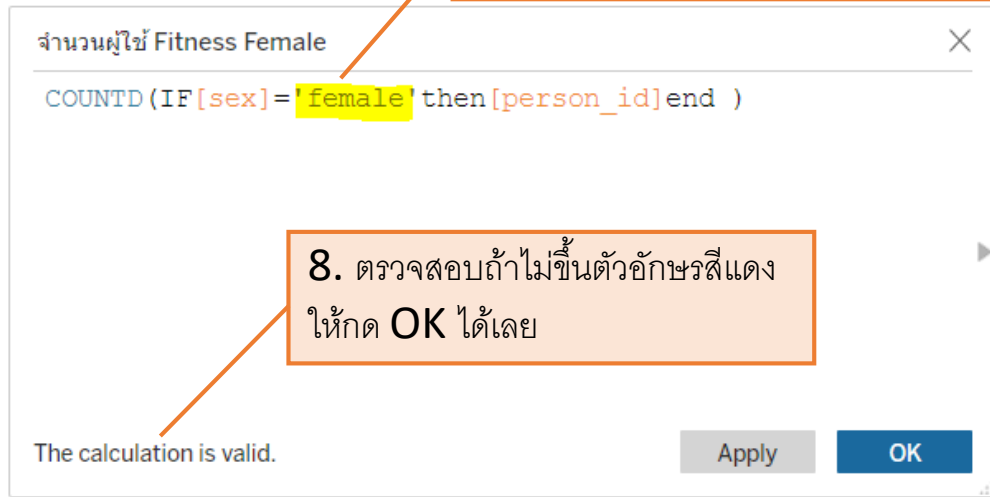
- 📅 Date
- 📄 person_id
- 📄 sex
- 📄 Measure Names
- # Sheet1 (Count)
- # Measure Values



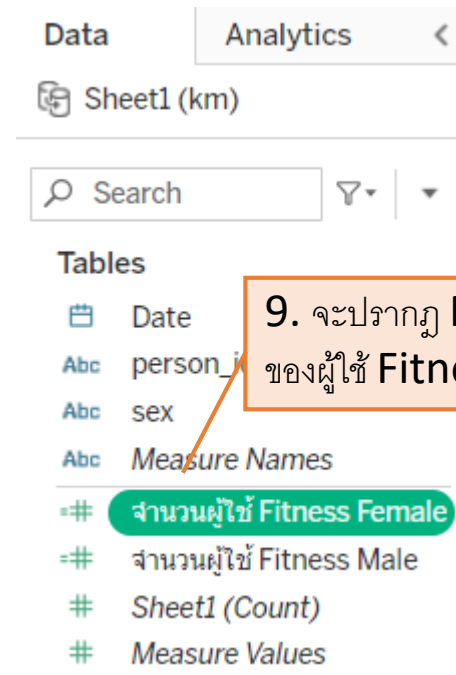


6. จะปรากฏ Measure Value ของผู้ใช้ Fitness ชายขึ้นมา และให้สร้าง Calculation Field หนึ่งด้วยวิธีเดิม

7. เปลี่ยนจาก Male เป็น Female



8. ตรวจสอบถ้าไม่ขึ้นตัวอักษรสีแดงให้กด OK ได้เลย



9. จะปรากฏ Measure Value ของผู้ใช้ Fitness หนึ่งขึ้นมา

เมื่อสร้าง Calculation Field เสร็จจะปรากฏ
Fields Measure Value จำนวนผู้ใช้ Fitness
ชาย หญิง เพื่อเตรียมไปสร้างกราฟเปรียบเทียบ

Abc Sheet1 person_id	Abc Sheet1 sex	Sheet1 Date	=# Calculation จำนวนผู้ใช้ Fitness Male	=# Calculation จำนวนผู้ใช้ Fitness Female
7.31903e+12	Female	12/8/2000	0	1
9.21349e+12	Male	11/20/2000	1	0
3.76651e+12	Male	8/30/2000	1	0
6.3167e+12	Male	3/1/2001	1	0
6.80011e+11	Male	9/10/2000	1	0
6.15838e+12	Female	2/1/2001	0	1
9.93177e+12	Female	10/27/2000	0	1
1.09782e+12	Female	10/12/2000	0	1
3.56424e+12	Male	1/10/2001	1	0

จบการนำเสนอ
ขอบคุณครับ

ありがとう

